

VN INDEX CHUẨN BỊ VƯỢT ĐỈNH, MUA TÍCH LŨY CỔ PHIẾU



CHỨNG KHOÁN DẦU KHÍ
PETROVIETNAM SECURITIES INC

Diễn biến thị trường ngày 8.3

Thị trường bùng nổ khi tăng tới 11.89 điểm, đạt 1,124.15 điểm với GTGD ở mức trung bình 20 phiên gần đây (hơn 6,500 tỷ đồng). Nhiều cổ phiếu bluechips tăng mạnh và tiếp tục dẫn dắt thị trường, đặc biệt VIC, VPB lập đỉnh mới trong phiên hôm nay. Nhóm ngành thu hút dòng tiền mạnh nhất là bất động sản với nhiều cổ phiếu tăng rất tốt như VIC, LHG, NVL. Bên cạnh đó, các cổ phiếu tiêu biểu thuộc nhóm ngành ngân hàng và dịch vụ chứng khoán như VIB, STB, MBS, HCM, BSI cũng đi cùng nhịp tăng mạnh của VN Index. Khối ngoại bán ròng khá mạnh với giá trị gần 100 tỷ đồng, trong đó các cổ phiếu vốn hóa lớn bị bán mạnh nhất như HDB, GMD, VCB.



Nhận định thị trường ngày 9.3

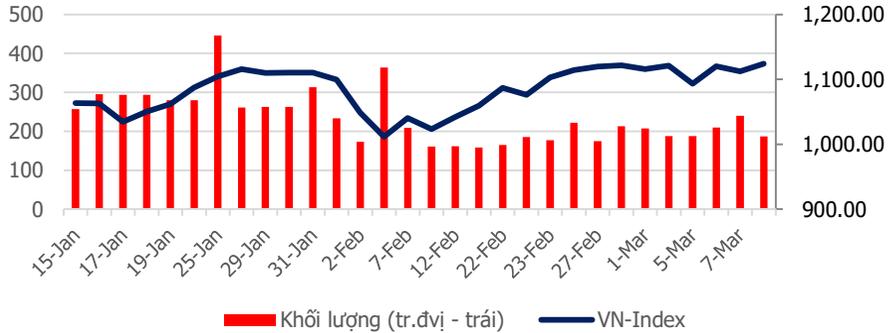
VN-Index đã tăng khá mạnh trong phiên giao dịch ngày 8/3 lên 1,124 điểm với sự dẫn dắt của nhóm cổ phiếu blue-chips. Các chỉ báo kỹ thuật đều đang cho tín hiệu tốt về cả xu hướng tăng điểm của thị trường (MACD, RSI), về động lực tăng điểm (ADX) và dòng tiền có xu hướng gia tăng thông qua chỉ số dòng tiền MFI(14). Có thể kết luận, VN-Index nhiều khả năng trải qua giai đoạn tích lũy ở vùng giá 1,100 – 1,120 điểm và sẽ kiểm tra lại vùng đỉnh cũ 1,130 điểm trong phiên ngày mai. Việc kiểm tra vùng đỉnh cũ sẽ quyết định tới xu thế của thị trường trong giai đoạn sắp tới, nhiều khả năng cho thấy VN-Index có thể vượt ngưỡng 1,130 điểm trong phiên ngày mai và có thể bước vào chu kỳ tăng điểm ngắn hạn tới ngưỡng kháng cự mạnh 1,150 điểm. Các nhà đầu tư ngắn hạn có thể tiến hành mua vào một số cổ phiếu có cơ bản tốt và có dấu hiệu tăng giá trong ngắn hạn. Các nhà đầu tư dài hạn có thể tích lũy thêm cổ phiếu ở các vùng giá tốt thuộc các nhóm ngành bất động sản, ngân hàng và dầu khí như VIC, DXG, MBB, CTG, VPB và GAS.

Thứ Sáu, Ngày 9 Tháng 3 Năm 2018

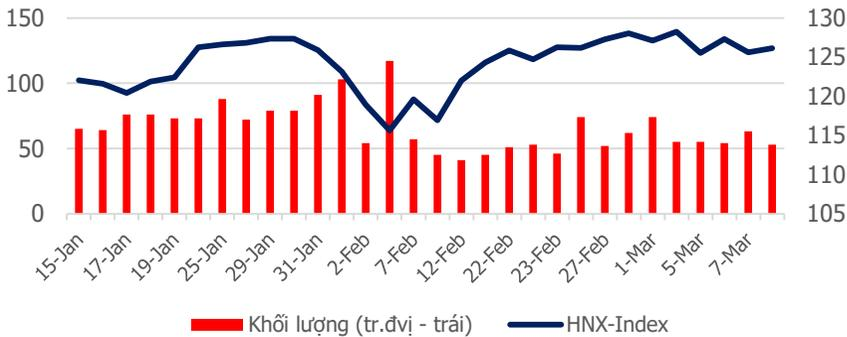
TỔNG QUAN CHỈ SỐ THỊ TRƯỜNG

DIỄN BIẾN CHỈ SỐ THỊ TRƯỜNG

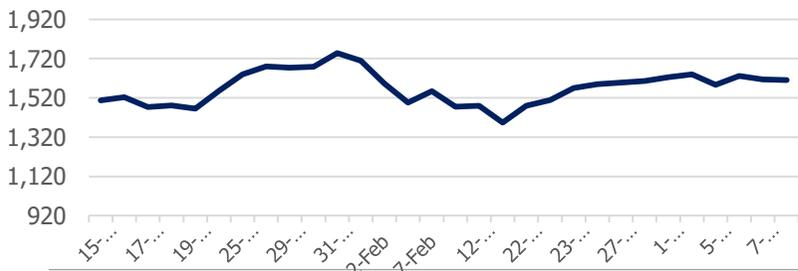
VN-Index: 1,124.15 điểm (+11.89 điểm ; +1.07%)



HNX-Index: 126.14 điểm (+0.54 điểm ; +0.43 %)



PVN ALLSHARE Index: 1,610.63 điểm (-2.92 điểm; -0.18%)



DỰ BÁO THỊ TRƯỜNG

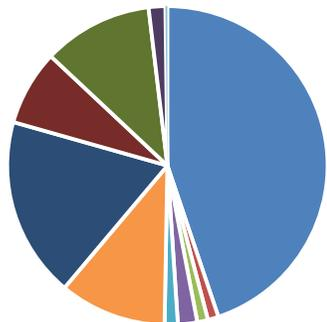
Khung thời gian	Ngày 9/3	Tuần (5/3- 9/3)	Tháng 3
VNINDEX	↗ 1,130 điểm	↗ 1,130 điểm	↗ 1,170 điểm
VN30	↗ 1,115 điểm	↗ 1,115 điểm	↗ 1,160 điểm
HNXINDEX	↗ 128.00 điểm	↗ 128.00 điểm	↗ 140.5 điểm
HNX30	↗ 246.00 điểm	↗ 246.00 điểm	↗ 260 điểm
PVN ALLSHARE	↗ 1,620 điểm	↗ 1,620 điểm	↗ 1,700 điểm

ĐIỂM TIN

Phú Yên thu hồi dự án lọc dầu 3,2 tỷ USD - Ủy ban Nhân dân tỉnh Phú Yên đã quyết định thu hồi giấy chứng nhận đầu tư dự án nhà máy lọc dầu Vũng Rô có tổng vốn đăng ký đầu tư 3,2 tỷ USD do vi phạm cam kết tiến độ đầu tư. Ủy ban Nhân dân tỉnh Phú Yên vừa có quyết định thu hồi giấy chứng nhận đầu tư dự án nhà máy lọc dầu Vũng Rô có tổng vốn đăng ký đầu tư 3,2 tỷ USD, do vi phạm cam kết tiến độ đầu tư. Trong công văn chỉ đạo được ký ngày 1/3/2018, ông Nguyễn Chí Hiên – Phó chủ tịch UBND tỉnh Phú Yên – đã yêu cầu Ban Quản lý Khu kinh tế “khẩn trương, chủ động liên hệ với Sở Kế hoạch và Đầu tư để tiếp nhận các hồ sơ liên quan đến dự án Nhà máy lọc dầu Vũng Rô và ra Quyết định thu hồi Giấy chứng nhận đăng ký đầu tư dự án theo quy định”. Quyết định trên của UBND tỉnh Phú Yên dường như đã đặt dấu chấm hết cho dự án vốn được kỳ vọng rất nhiều không chỉ đối với sự phát triển kinh tế địa phương nói riêng, mà với cả ngành dầu khí cả nước nói chung. Mặt khác, quyết định thu hồi lại giấy chứng nhận đầu tư cho thấy chính quyền địa phương cũng đã hết kiên nhẫn chờ đợi với dự án này.

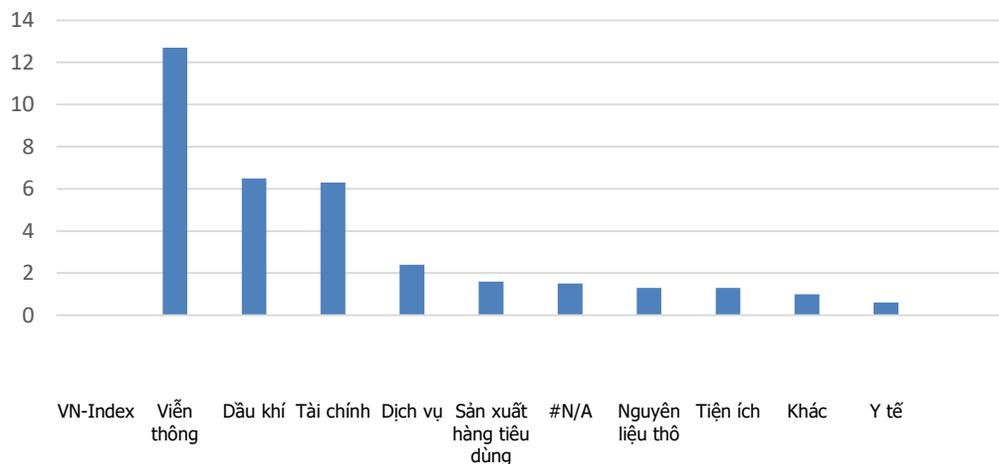
DIỄN BIẾN GIAO DỊCH TTCK VIỆT NAM

Tỷ trọng nhóm ngành của VN-Index theo chuẩn ICB

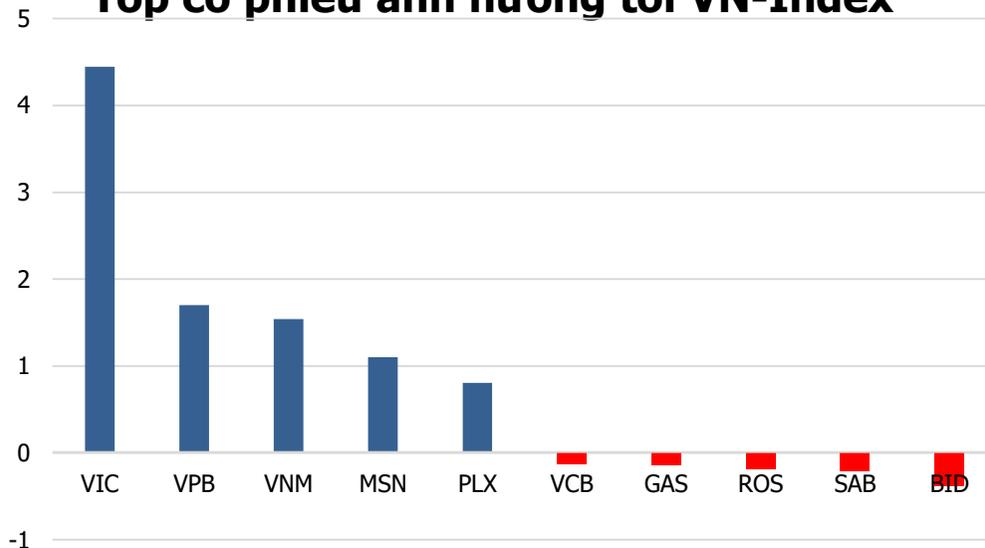


Tài chính: 45.06%	Y Tế: 1.08%	Viễn thông: 1.08%
Nguyên liệu thô: 1.95%	Công nghệ: 1.33%	Công nghiệp: 10.87%
Sản xuất hàng tiêu dùng: 18.38%	Dịch vụ: 7.65%	Đầu khí: 11.14%
Tiện ích: 1.69%	Phân loại khác: 0.2%	

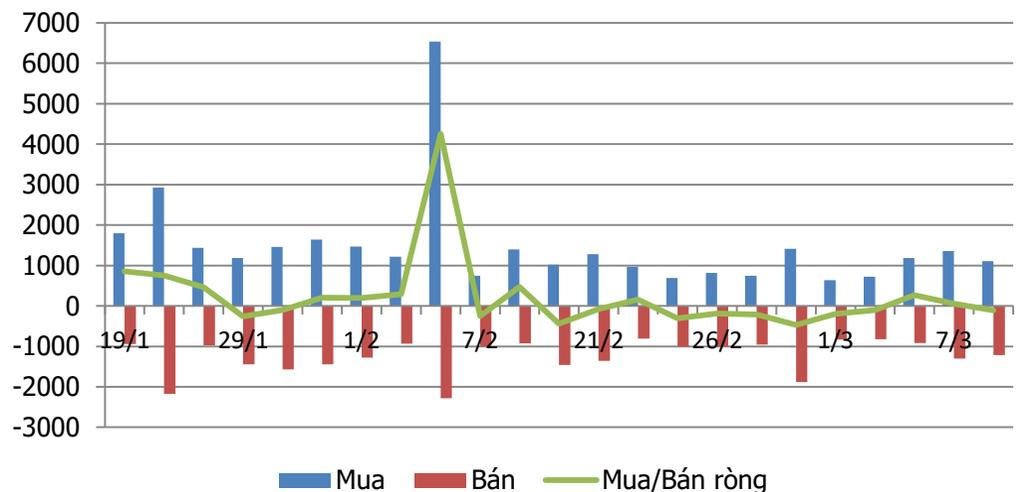
Tăng trưởng các nhóm ngành trong 1 tháng



Top cổ phiếu ảnh hưởng tới VN-Index

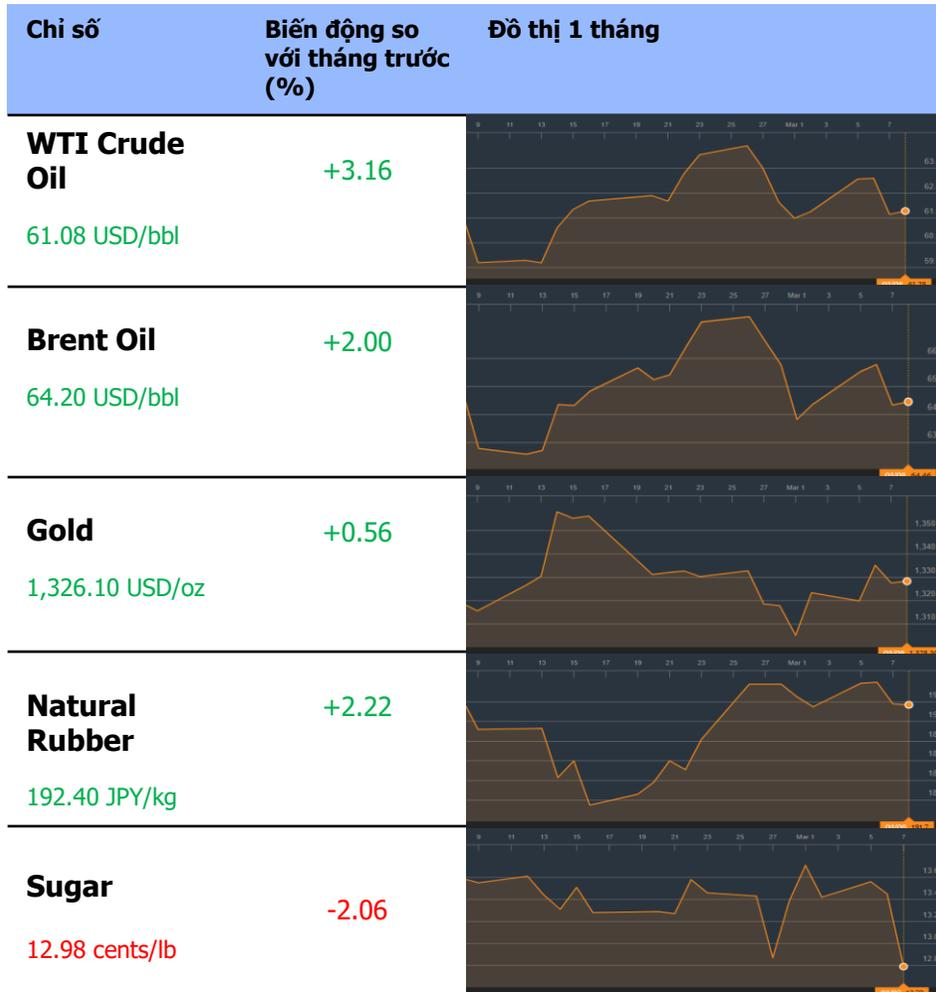


Giao dịch khối ngoại: Bán ròng 113 tỷ đồng

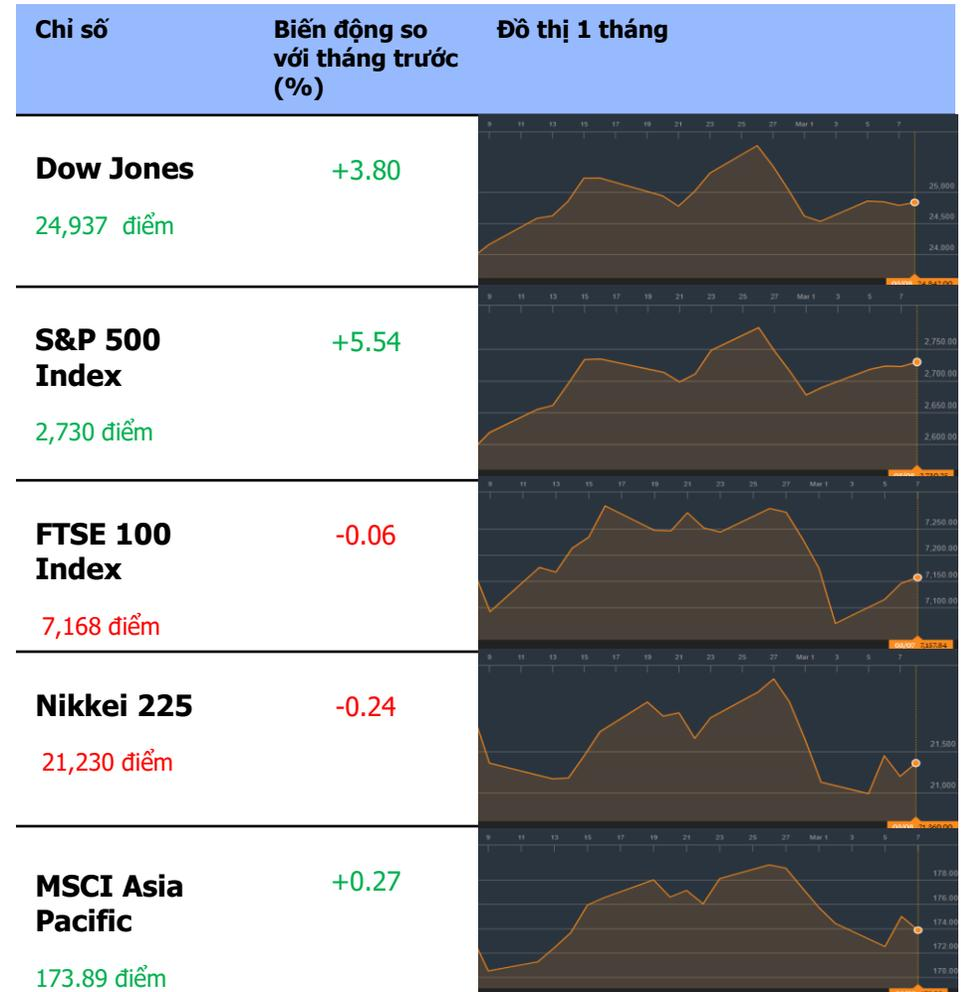


TỔNG QUAN THỊ TRƯỜNG THẾ GIỚI

GIÁ HÀNG HÓA CƠ BẢN



CHỨNG KHOÁN THẾ GIỚI



Dữ liệu được cập nhật tại thời điểm 17h ngày 8/3/2018

TỔNG QUAN THỊ TRƯỜNG THẾ GIỚI

THÔNG TIN

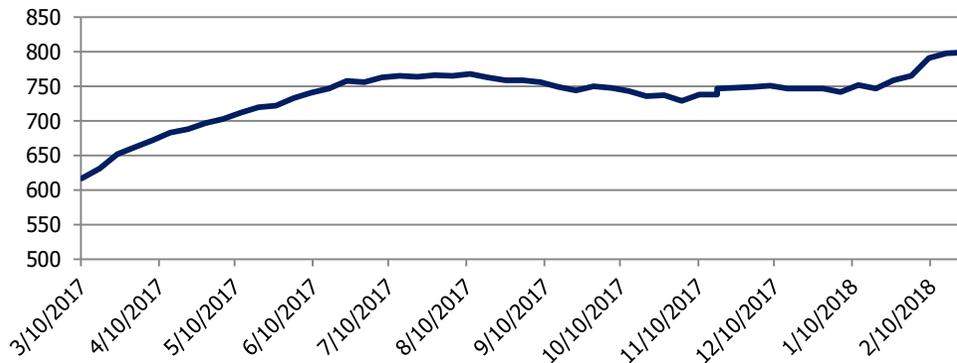
Thông tin về giá vàng Giá vàng tăng cao khi mọi sự chú ý đổ dồn về Hoa Kỳ

Giá vàng tăng cao vào thứ Năm, khi các nhà đầu tư vẫn thận trọng trước lời tuyên bố rõ ràng của Tổng thống Mỹ Donald Trump về thuế đề xuất của ông. Vàng tương lai trên Comex tăng 0.11% ở mức 1,329.0 USD một ounce vào khoảng 0205 am ET (06:05 GMT). Tổng thống Hoa Kỳ Donald Trump dự kiến sẽ đưa ra nhiều chi tiết hơn vào thứ Năm tới về kế hoạch áp đặt mức thuế 25% đối với nhập khẩu thép và 10% đối với nhập khẩu nhôm trong chương trình thương mại quốc gia. Tâm lý thị trường đã suy yếu sau khi cố vấn kinh tế của Trump, ông Gary Cohn, tuyên bố từ chức vào thứ Ba. Quyết định này được cho là đã được đưa ra sau một sự bất đồng giữa Cohn và Tổng thống Hoa Kỳ về vấn đề thuế nhập khẩu.

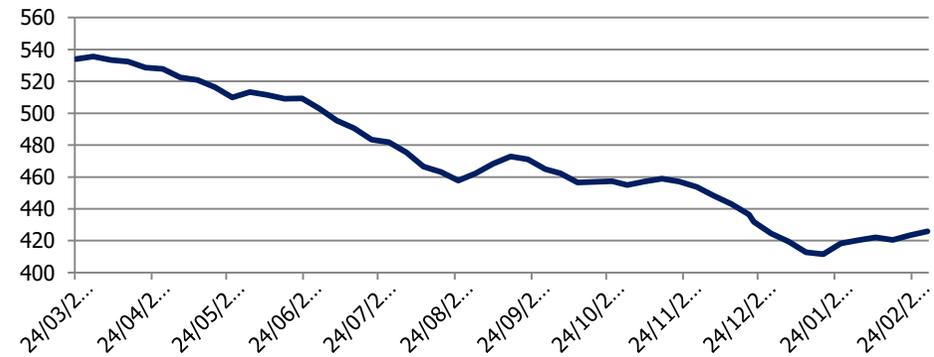
Thông tin về giá dầu: Giá dầu ổn định sau khi sụt giảm mạnh, sản lượng dầu thô Mỹ vẫn tăng mạnh

Giá dầu ổn định vào thứ Năm, được hỗ trợ bởi nhu cầu cao, sau khi đã giảm vào ngày hôm trước do sản lượng dầu thô Mỹ và lượng hàng tồn kho tăng. Dầu Brent tương lai (LCOc1) ở mức 64.46 USD / thùng tại 0506 GMT, tăng 12 cent, tương đương 0.2% so với giá đóng cửa trước đó. Sự tăng nhẹ này xảy ra sau mức giảm hơn 2% đạt được của ngày hôm trước. Hợp đồng dầu thô tương lai của West Texas Intercity (WTI) của Mỹ (CLc1) ở mức 61.26 USD / thùng, tăng 11 cent, hay 0.2%. WTI cũng giảm hơn 2% của phiên giao dịch trước đó. Sự phục hồi nhẹ vào hôm thứ Năm đã xuất hiện trong bối cảnh dự trữ dầu thô của Hoa Kỳ không lớn như mong đợi trong thời điểm cuối mùa đông, khi nhiều nhà máy lọc dầu đóng cửa để bảo trì.

Số lượng giàn khoan ở Hoa Kỳ



Tồn kho dầu Hoa Kỳ (Triệu thùng)



KHUYẾN CÁO CẤU TRÚC DANH MỤC

		Tăng Tỷ Trọng	Duy trì	Giảm Tỷ Trọng	Ghi Chú
Phân lớp vốn hóa	Small Cap				Dòng tiền quay trở lại
	Mid Cap				Dòng tiền quay trở lại
	Blue chip				Lực cầu mua vào tăng mạnh
Nhóm ngành	Dầu khí				Lực cầu mua vào tăng mạnh
	Bất động sản, Xây dựng				Dòng tiền mua vào ổn định
	Thép				Dòng tiền ổn định
	Ngân hàng và bảo hiểm				Dòng tiền mua vào mạnh

DANH MỤC CÁC CỔ PHIẾU DẦU KHÍ

Cổ phiếu	Giá hiện tại	Chiến lược
GAS	114.6	Tăng tỷ trọng – Cổ phiếu đang trong trend tăng ngắn hạn
DCM	13.2	Tăng tỷ trọng – Dòng tiền mua vào cổ phiếu mạnh lên
PVC	9.5	Nằm giữ – Cổ phiếu đang trong giai đoạn điều chỉnh
PVS	24.4	Tăng tỷ trọng – Cổ phiếu đang trong trend tăng ngắn hạn
PVT	18.8	Nằm giữ – Đang hồi phục về giá
PVX	2.3	Nằm giữ – Dòng tiền đang vào mạnh
DPM	23.25	Nằm giữ – Cổ phiếu giao dịch sideway
PVI	39.5	Giảm tỷ trọng – Cổ phiếu bị bán ra mạnh
NT2	30.3	Giảm tỷ trọng – Tín hiệu kỹ thuật bán ra, cổ phiếu có đường giá cắt xuống đường MA(50)
PVD	22.2	Tăng tỷ trọng – Đang trong quá trình tích lũy

PSI – Hà Nội

Hội sở: Tầng 2 tòa nhà
Hanoitourist, số 18 Lý
Thường Kiệt, Quận Hoàn
Kiếm, Tp. Hà Nội.
Điện thoại: (84-4) 3934 3888
Fax: (84-4) 3934 3999

PSI – Chi nhánh TP. Hồ Chí Minh

Lầu 1, tòa nhà PVFCCo, số
43 Mạc Đĩnh Chi, Phường
Đa Kao, Quận 1,
Tp. Hồ Chí Minh
Điện thoại: (84-8) 3914 6789
Fax: (84-8) 3914 6969

PSI – Chi nhánh Vũng Tàu

Tầng 5, tòa nhà Silver
Sea, số 47 Ba Cu, Tp.
Vũng Tàu
Điện thoại: (84-64)
254520/22/23/24/26
Fax: (84-64) 625 4521

PSI – Chi nhánh Đà Nẵng

Tầng 3, 19 – 21 Nguyễn Văn
Linh, Quận Hải Châu, Tp. Đà
Nẵng
Điện thoại: (84-511) 389 9338
Fax: (84-511) 389 9339

Trung tâm Phân tích – Công ty Cổ phần Chứng khoán Dầu khí (PSI)

Đào Hồng Dương

Phó Giám đốc
Trung tâm phân tích
Email: duongdh@psi.vn

Lê Đức Khánh

Phó Giám đốc
Trung tâm phân tích
Email: khanhld@psi.vn

Chu Thế Huynh

Trưởng phòng
Phân tích doanh nghiệp
Email: huynhct@psi.vn

Nguyễn Văn Chính

Phó phòng phụ trách
Chỉ số PVN – Index
Email: chinhv@psi.vn

Lê Thị Kim Huê

Chuyên viên phân tích
Email: hueltk@psi.vn

Đỗ Trung Thành

Chuyên viên phân tích
Email: thanhtd@psi.vn

Cao Tiến Thành

Chuyên viên phân tích
Email: thanhct@psi.vn

Chu Hà Thanh

Chuyên viên phân tích
Email: thanhch@psi.vn

Tuyên bố miễn trách nhiệm

Các thông tin và nhận định trong báo cáo này được PSI đưa ra dựa trên những nguồn tin mà PSI coi là đáng tin cậy vào thời điểm công bố. Tuy nhiên, PSI không đảm bảo tính đầy đủ và chính xác tuyệt đối của các thông tin này. Báo cáo được đưa ra dựa trên các quan điểm của cả nhân chuyên viên phân tích, không nhằm mục đích chào bán, lôi kéo nhà đầu tư mua bán, nắm giữ chứng khoán. Nhà đầu tư chỉ nên sử dụng báo cáo này như một nguồn tham khảo cho quyết định đầu tư của mình và PSI sẽ không chịu bất cứ trách nhiệm nào trước nhà đầu tư cũng như đối tượng được nhắc đến trong báo cáo này về những tổn thất có thể xảy ra khi đầu tư hoặc thông tin sai lệch về đối tượng được nhắc đến trong báo cáo này. Bản báo cáo này là tài sản của PSI. Mọi hành vi sao chép, sửa đổi, in ấn, trích dẫn không được sự đồng ý của PSI đều là trái pháp luật. Bất kỳ nội dung nào của bản báo cáo này đều không được phép sao chép, sửa đổi, in ấn, trích dẫn nếu không được sự đồng ý của PSI.